

Памятка читателю для работы в личном кабинете (ЭБС БиблиоРоссика, www.bibliorossica.com)

Для того, чтобы начать пользоваться книгами, Вы должны авторизоваться на сайте. В правом верхнем углу сайта расположена форма для регистрации (см. рис.), где необходимо кликнуть на строчку «Регистрация»

The screenshot shows the homepage of the Bibliorossica website. In the top right corner, there is a registration form with fields for 'E-mail' and 'Пароль' (Password). Below these fields are buttons for 'Войти' (Login), 'Регистрация' (Registration), and 'Забыли пароль?' (Forgot password?). The 'Регистрация' button is highlighted with a red border. The main navigation bar includes links for 'Наши каталог', 'Наши коллекции', 'Наши издательства', 'Сотрудничество', 'О нас', and 'Контакты'. A search bar is located in the center, and a sidebar on the left lists various categories of books. The main content area features a welcome message and a list of books.

После заполнения обязательных полей нажмите на кнопку «Регистрация»

The screenshot shows the registration form on the Bibliorossica website. The form is titled 'Регистрация' and contains several fields: 'Имя', 'Фамилия', 'Эл.Почта', 'Пароль', 'Повторите пароль', 'Почтовый Адрес', 'Улица', 'Почтовый индекс', 'Город', 'Штат (только US)', 'Страна', and a CAPTCHA. There are checkboxes for 'Принять лицензионное соглашение' and 'Получать новости от BiblioRossica'. A 'Регистрация' button is located at the bottom right of the form.

Если Вы зарегистрировались на нашем сайте в стенах библиотеки, то Вы можете сразу пользоваться электронными книгами.

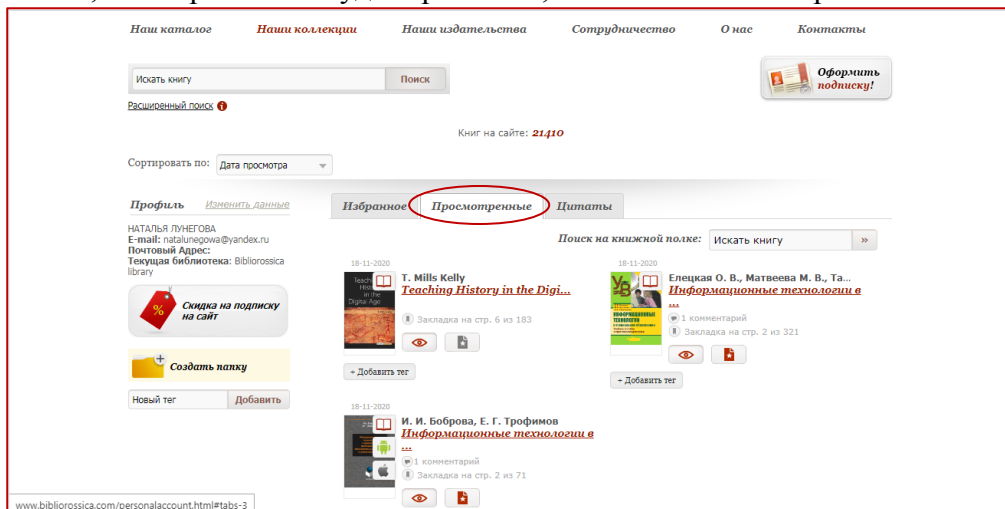
Если Вы зарегистрировались удаленно, то есть с домашнего компьютера или телефона, тогда Вам необходимо сообщить свой электронный адрес библиотекарю, чтобы библиотекарь мог найти Ваш профиль на сайте и присоединить к своей библиотеке.

Для того чтобы читать наши книги в режиме offline необходимо установить на свое мобильное устройство (смартфон, планшет) приложение ЭБС «БиблиоРоссика», скачав его в iTunes и Google play.

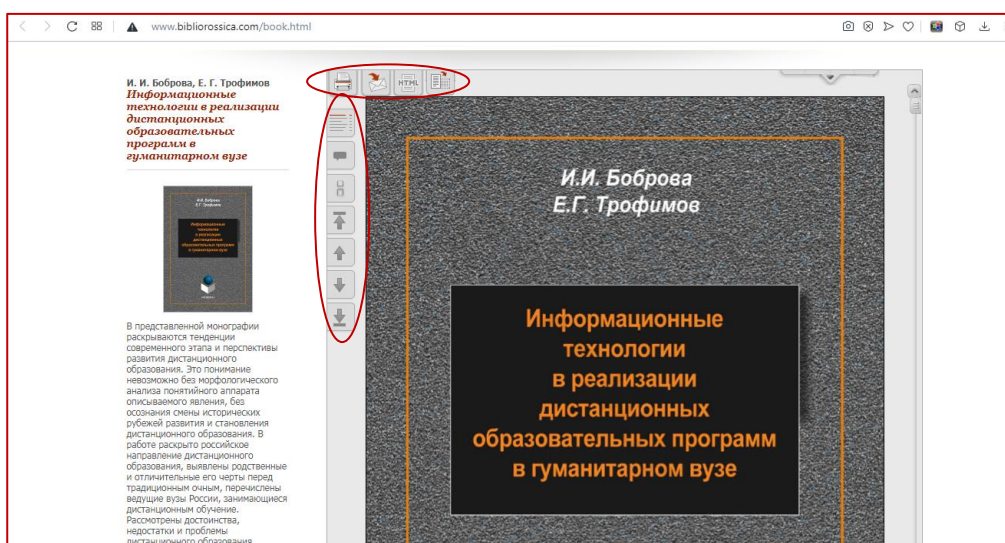
Личный кабинет в ЭБС «БиблиоРоссика»:

После регистрации в ЭБС «БиблиоРоссика» Вам будет доступен функционал личного кабинета пользователя. В него Вы можете добавлять нужные Вам книги, сортировать их по тематическому признаку, присваивая хэштэги, работать с цитатами из книг и т. д.

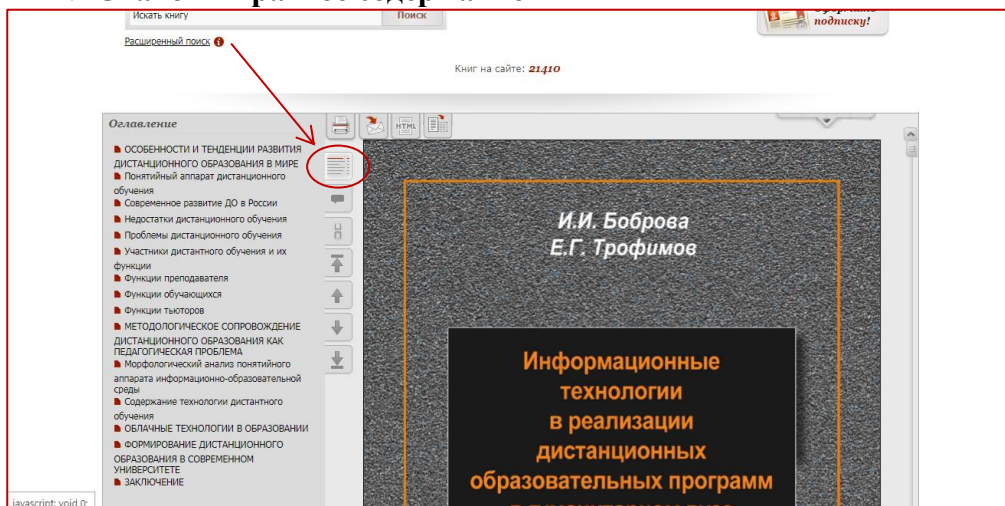
Книги, с которыми Вы будете работать, автоматически сохраняются на Вашей книжной полке:



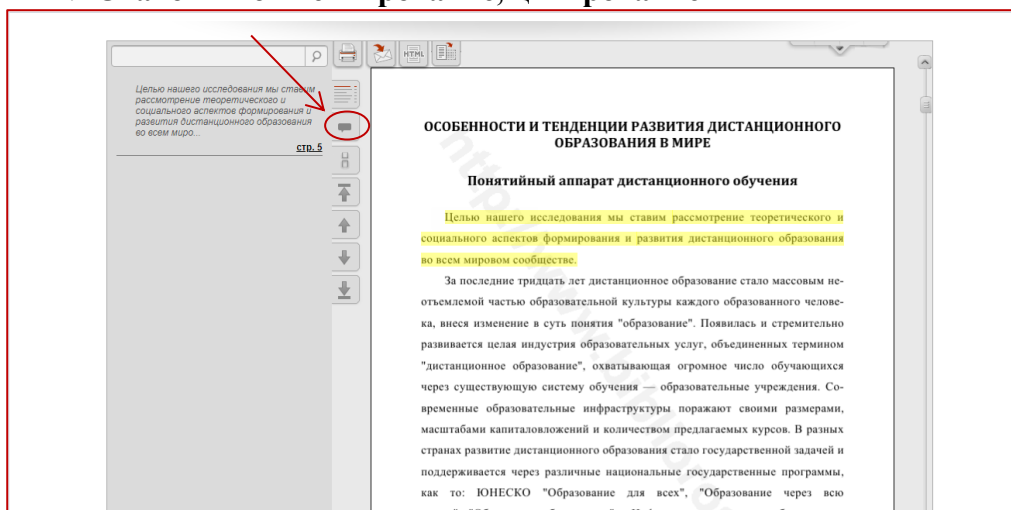
Инструменты работы с книгой



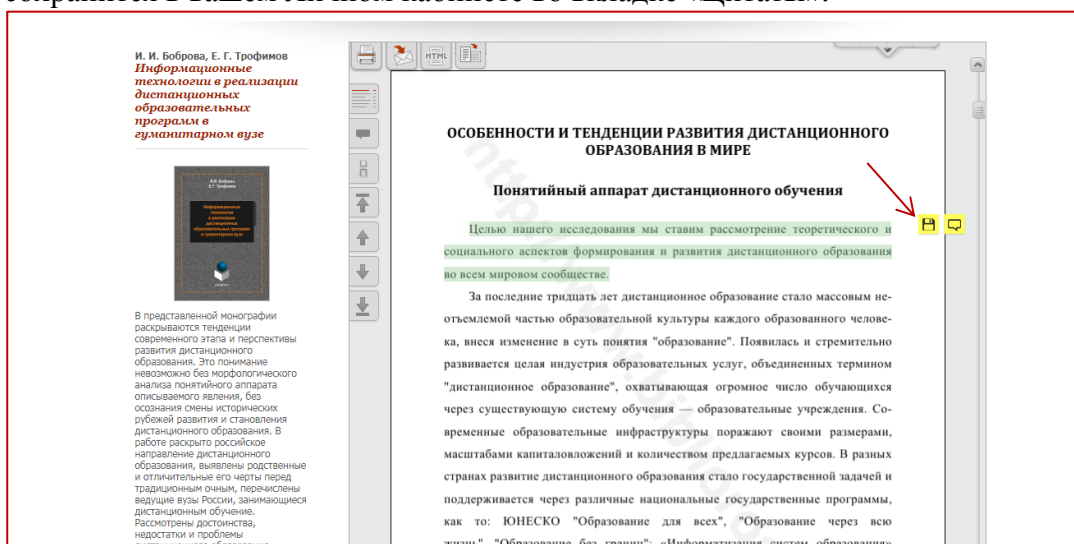
1. Значок «Краткое содержание»



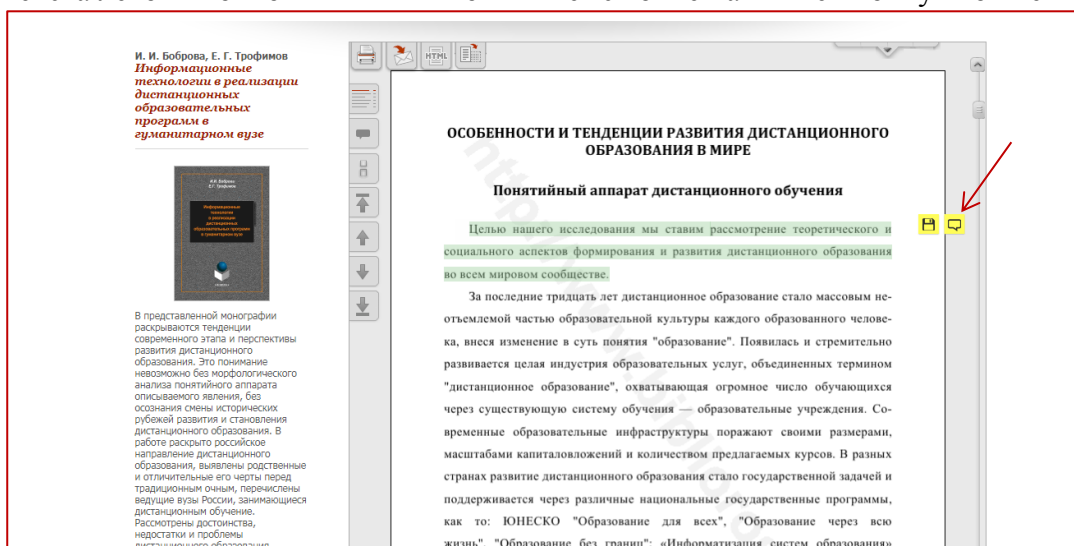
2. Значок «Комментирование, цитирование»



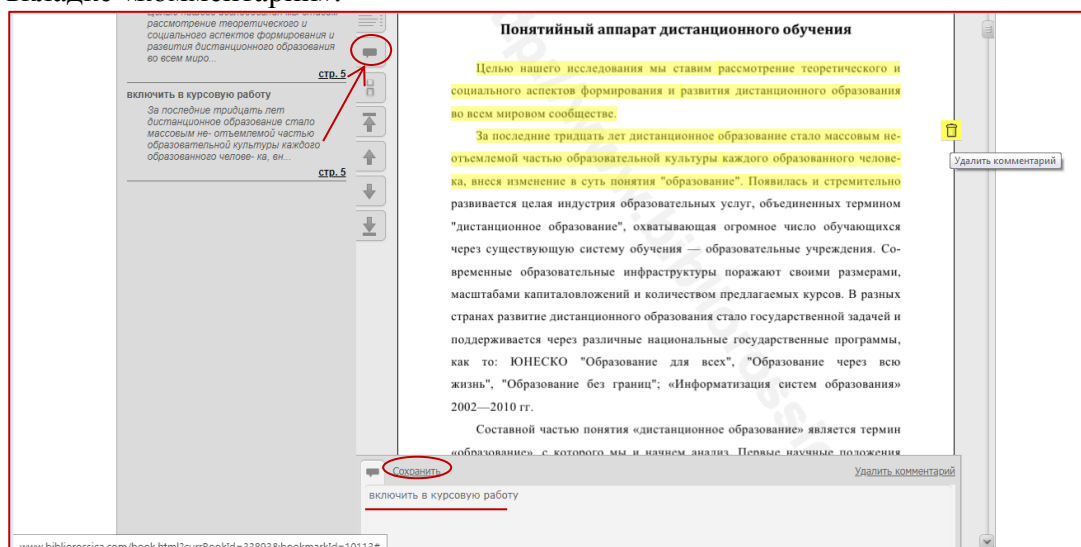
Вы можете воспользоваться функцией цитирования. Для этого выделите необходимый отрывок текста левой кнопкой мыши и в появившемся окне нажмите кнопку «цитировать». Цитата сохранится в вашем Личном кабинете во вкладке «Цитаты».



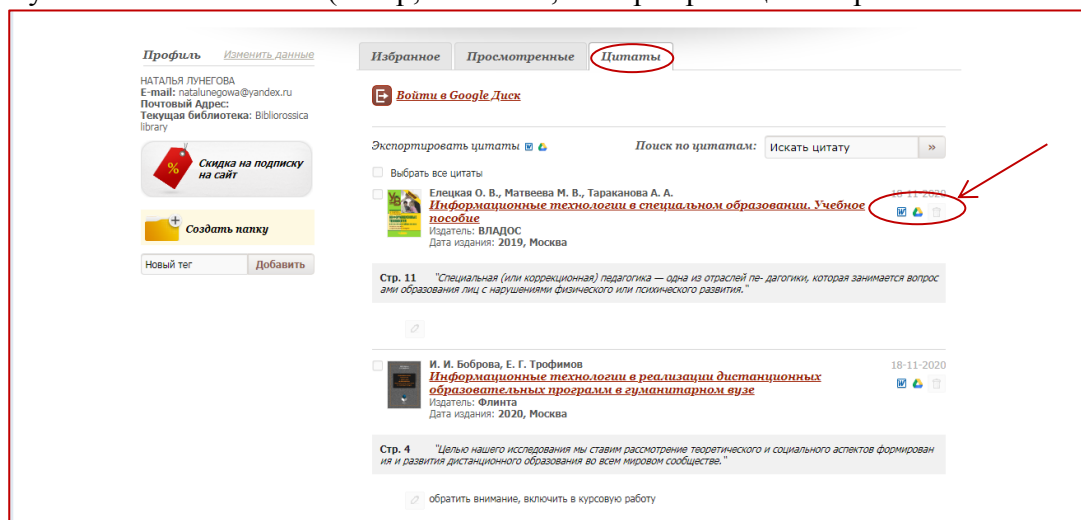
Любую цитату Вы можете прокомментировать, для этого выделите необходимый отрывок текста левой кнопкой мыши и в появившемся окне нажмите кнопку «комментировать».



В открывшемся окне Вы можете записать свой комментарий и нажать на строчку «Сохранить». Посмотреть текущие и сохраненные комментарии Вы можете в значках с левого края во вкладке «комментарии».

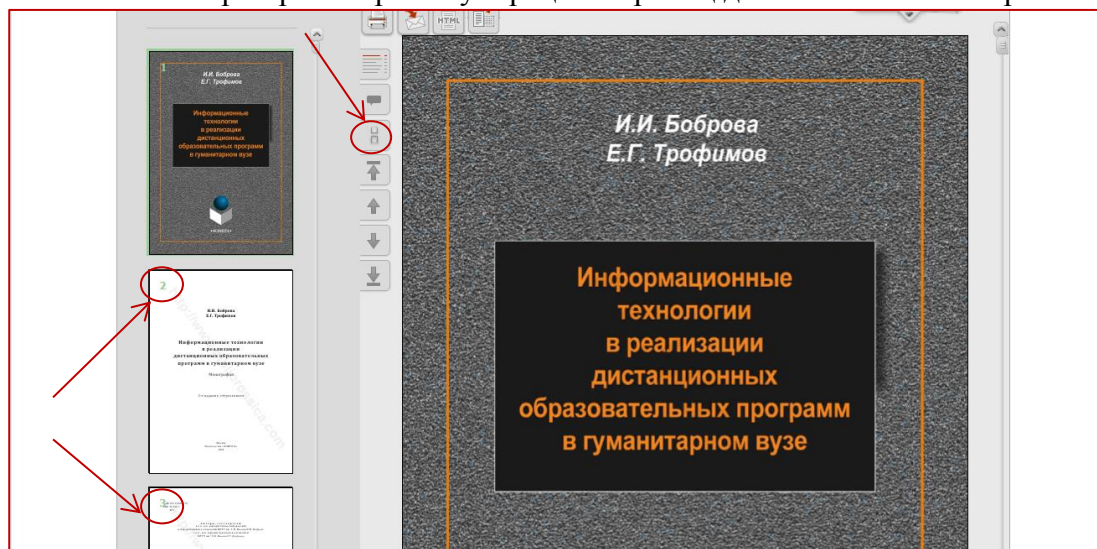


Все цитаты Вы можете выгружать в формате Word или сохранять на своем Googl-диске с указанием источника (автор, название, номер страницы и короткая ссылка на книгу).



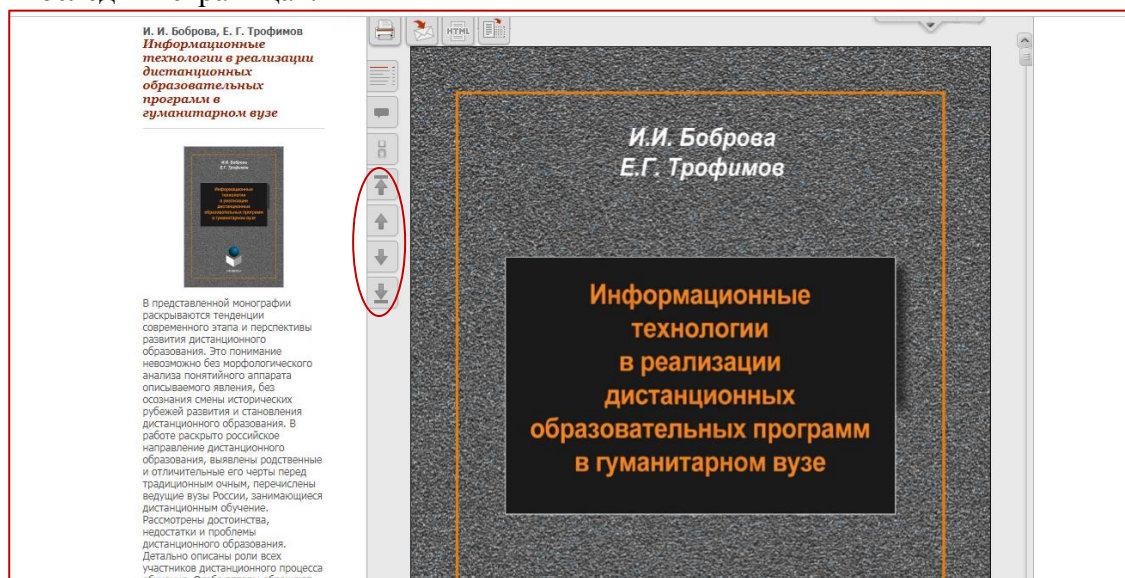
3. Значок «Быстрый просмотр»

Позволяет быстро просмотреть нумерацию страниц для печати или копирования.



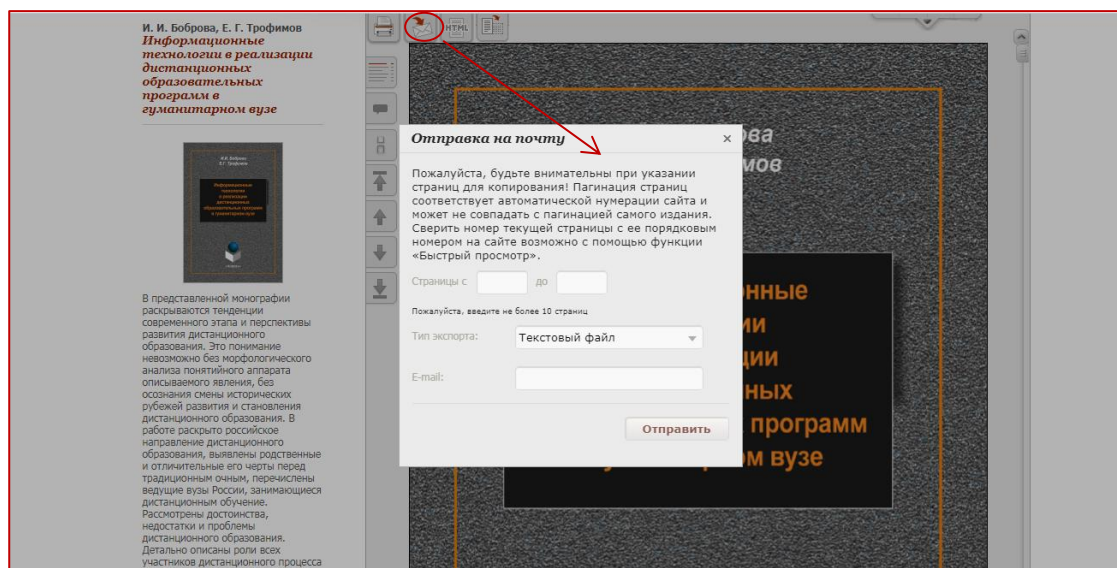
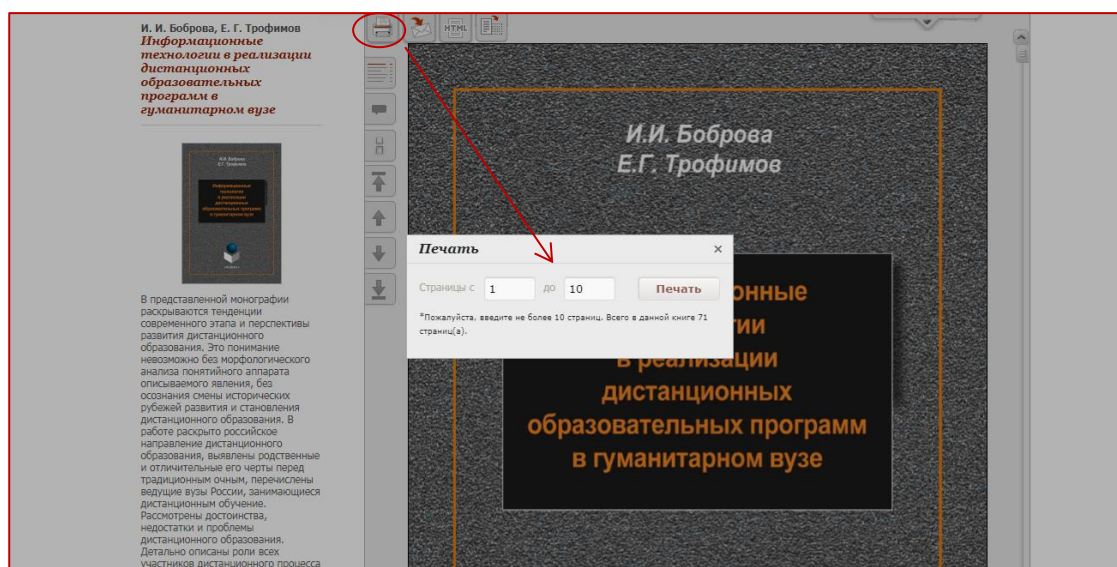
4. Значки навигации по книге

Стрелки сверху вниз: «первая страница», «предыдущая страница», «следующая страница», «последняя страница».



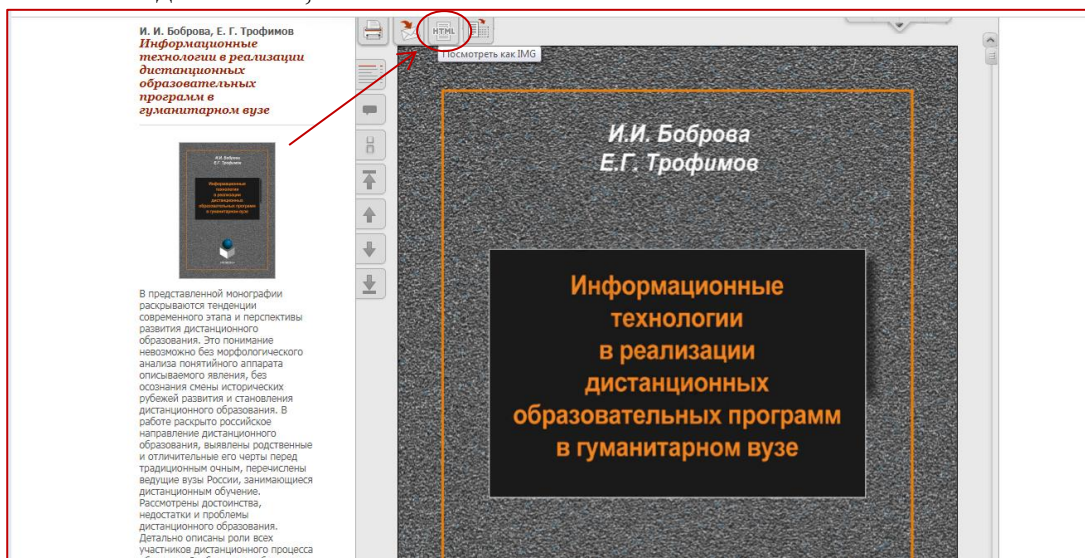
5. Печать и копирование книги

У Вас будет возможность сохранить 15% текста либо в печатном, либо в электронном виде.



6. Формат изображения

Вы можете выбрать формат изображения – HTML для цитирования/комментирования или IMG – для печати, скачивания и чтения книги.



7. Поворот книги

Вы можете повернуть книгу, если необходимо рассмотреть карты, графики, таблицы.

